

# 항공B2B 콘솔포탈 서비스 사용자 설명서

2010.3

# 목 차

## I. 서비스 소개

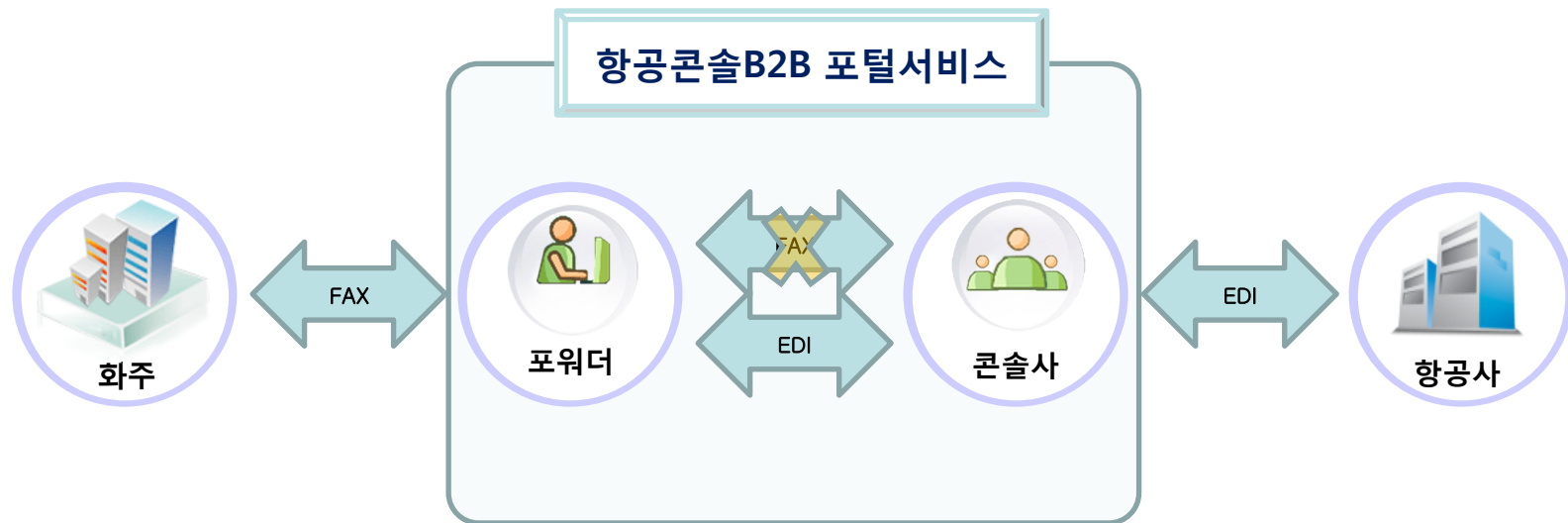
1. 추진배경
2. 서비스구성도 및 주요서비스 내용

## II. WEB화면 이용설명서

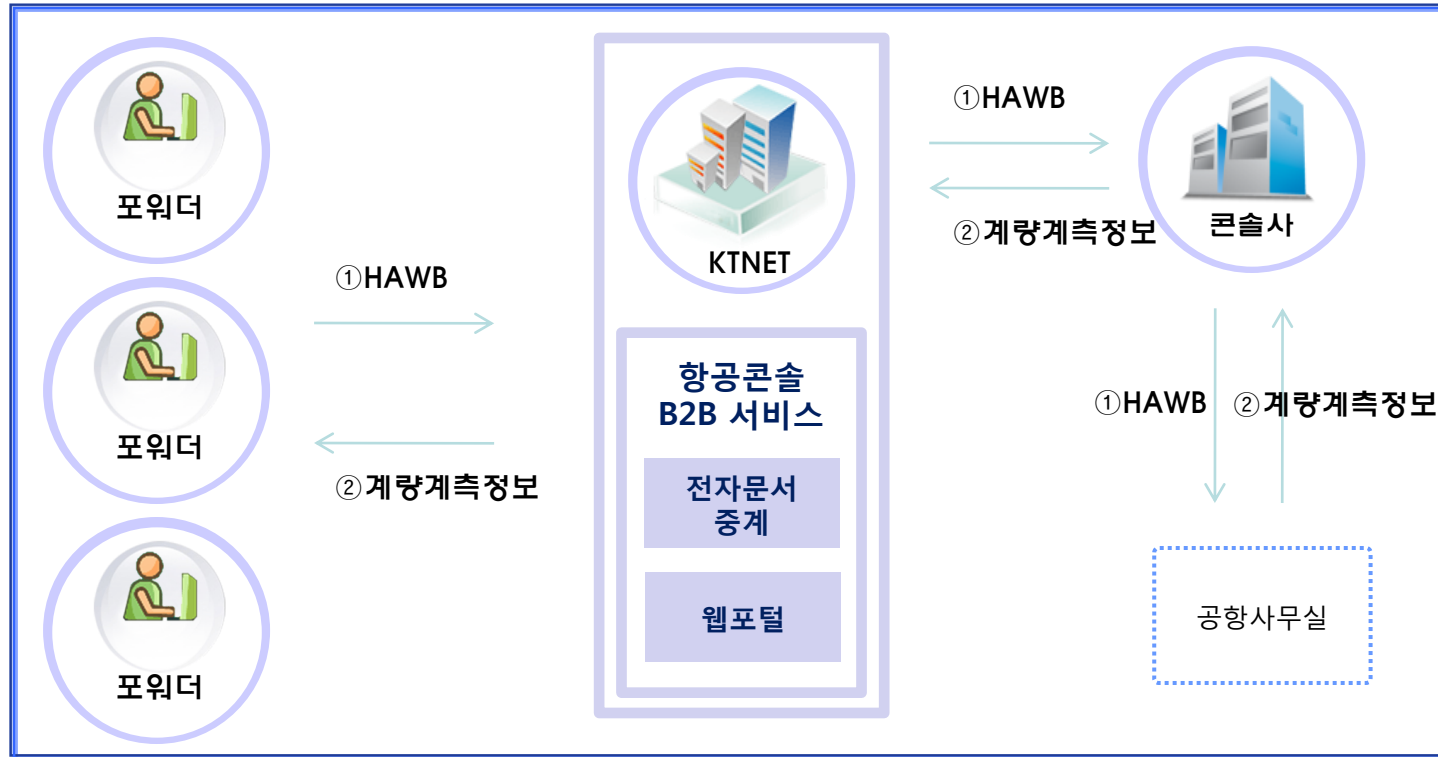
1. 포워더용
2. 콘솔사용

## III. 가입신청방법

- 항공콘솔사는 중·소형 포워더들과 House AWB 정보처리를 위해 주로 팩스 등 수작업으로 업무처리
- House AWB 정보 이중입력 및 전달에 따른 시간소요와 인력투입 절감을 위해 **콘솔업무 정보화를 위한 시스템 구축 요구 대두**
- 이에 콘솔사와 중소형 포워더간 House AWB 정보입력, 중계 및 변환을 담당하는 **항공콘솔B2B포털시스템을 KTNET이 구축하여 포워더간 B2B 전자문서 중계서비스를 제공**



### 2.1 서비스구성도



### 2.1 주요 서비스 내용

- House AWB 정보 변환/중계 : 사용자 S/W에서 전송한 AWB 전자문서 및 콘솔사의 응답문서를 중계
- 웹포털서비스([www.utradehub.or.kr](http://www.utradehub.or.kr)) : 웹상에서 AWB처리현황조회, AWB LIST 조회, AWB INSERT, 송수신이력조회 등 가능
- 화물계량처리정보제공 : 공항창고 반입시 확정되는 화물개수/중량/용적 자료를 콘솔사에서 실시간 제공 가능

기능 설명

- 용 도 : Airway Bill을 포워더/콘솔사단위로 상태별 현황을 조회하는 화면이다.
- 효 과 : 1) AWB 상태별 처리현황 조회

기능 설명

- 용 도 : Airway Bill을 관리하는 화면이다.
- 효 과 : 1) Airway Bill 조회/등록/수정/삭제/출력/전송

기능 설명

- 용 도 : Airway Bill을 입력하는 화면이다.
- 효 과 : 1) Airway Bill 등록

기능 설명

- 용 도 : EDI 송수신되는 문서들의 이력을 조회하는 화면이다.
- 효 과 : 1) 송수신 이력 조회 / 파일원본 조회 및 다운로드

기능 설명

- 용 도 : AWB 송수신시 Other Charge Conversion정보를 관리하는 화면이다.
- 효 과 : 1) Other Charge Conversion 조회/등록/수정/삭제

# 1. 포워더용

**화면 설명** Airway Bill을 포워더/콘솔사단위로 상태별 현황을 조회하는 화면이다.

HOME > 콘솔B2B > AWB 처리현황

AWB 처리현황

Date of Departure

2009-02-03 ~ 2009-02-10

1주일 1개월 3개월 6개월

SEARCH

상태별 AWB 처리 현황입니다. 합계 건수를 클릭하시면 해당 AWB LIST로 이동합니다.

MASTER AWB (DIRECT): 1건

No.	콘솔사	전체	KETNET 수신 (WEB입력)	콘솔사 전송완료	시스템 접수	담당자 접수	계속정보 입력
1	WOOJ	1	0	1	0	0	0
합계		1	0	1	0	0	0

HOUSE AWB]: 1건

No.	콘솔사	전체	KETNET 수신 (WEB입력)	콘솔사 전송완료	시스템 접수	담당자 접수	계속정보 입력
1	WOOJ	3	0	1	0	0	2
합계		3	0	1	0	0	2

KTNET수신(WEB입력) : 고객님의 송신한 AWB가 KTNET에 도착했거나 WEB에서 직접 입력된 상태

콘솔사 전송완료 : AWB가 지정된 콘솔사로 전송된 상태

시스템 접수 : 콘솔사에서 AWB 수신이 확인된 상태

담당자 접수 : 콘솔사의 담당자가 AWB를 확인한 상태

계속정보 입력 : 콘솔사의 담당자가 입력한 계속정보가 수신완료된 상태

HOME > 콘솔B2B > AWB LIST

AWB List

Date of Departure

2009-02-03 ~ 2009-02-10

5.계속정보 입력

출발공항

M.AWB No.

HOUSE

==D/C==

도착공항

SEARCH

AWB LIST입니다. AWB 번호를 클릭하시면 상세화면으로 이동합니다.

Total 1 / 1 2건

New Delete 콘솔사전송

	No.	DeptDate	M/H	D/C	M.AWB No.	H.AWB No.	Port (from - to)	Flight No.	상태
	1	2009-02-04	H	C	21702625626	DTLH806030	ICN - BKK	TG659	
	2	2009-02-04	H	C		SELO0011001	ICN - KUL	MH065	

<<

<

1

>

>>

# II. WEB화면 이용설명서

## 1. AWB 처리현황

### 항 목 설 명

### 처 리 현 황 목 록

목록 화면 항목설명은 화면공통 설명서를 참조

### 합 계 수 량

합계수량 클릭시 해당 AWB LIST가 조회된다

### 버 튠 설 명

### N E W 버튼

새로운 AWB 정보 등록화면으로 이동한다.

### DELETE 버튼

선택항목의 내용을 삭제한다.

### 콘솔사전송 버튼

선택항목의 내용을 콘솔사로 전송한다.

6

1. 포워더용

화면 설명 Airway Bill을 관리하는 화면이다.

HOME > 콘솔B2B > AWB LIST

AWB List





















Date of Departure2009-02-03 ~ 2009-02-08=====STATUS=====출발공항

M.AWB No.==M/H== ==D/C==도착공항


SEARCH


\*AWB LIST입니다. AWB 번호를 클릭하시면 상세화면으로 이동합니다.


Total 1 / 1 4건New>Delete> 콘솔사전송


	No.	Dept.Date	M/H	D/C	M.AWB No.	H.AWB No.	Port (from - to)	Flight No.	상태
<input type="checkbox"/>	1	2009-02-04	M	D	07427615641		ICN - DXB	EK112	    
<input type="checkbox"/>	2	2009-02-04	M	C	21702625626		ICN - BKK	TG659	    
<input type="checkbox"/>	3	2009-02-04	H	C	21702625626	DTLH806030	ICN - BKK	TG659	    
<input type="checkbox"/>	4	2009-02-04	H	C		SELO0011001	ICN - KUL	MH065	    


<< < 1 > >>

 KTNET수신(WEB입력) : 고객님의 송신한 AWB가 KTNET에 도착했거나 WEB에서 직접 입력된 상태

 콘솔사 전송완료 : AWB가 지정된 콘솔사로 전송된 상태

 시스템 접수 : 콘솔사에서 AWB 수신이 확인된 상태

 담당자 접수 : 콘솔사의 담당자가 AWB를 확인한 상태

 계측정보 입력 : 콘솔사의 담당자가 입력한 계측정보가 수신완료된 상태

AWB 진행현황

KTnet 수신

콘솔사 전송

시스템 접수

담당자 접수

계측정보 입력

M / H	HOUSE	MASTER AWB NO.	ADGASDG	HOUSE AWB NO.	AGGGGGGG
Tra. Date	Tra. Time	단계	송신자	수신자	제출번호
2009-02-09	11:30	KTNET 수신	SELO	WOOJ	WEBINSERT00001
2009-02-09	12:17	콘솔사 전송	SELO	WOOJ	CB2B0902090244
2009-02-09	12:18	콘솔사 전송	SELO	WOOJ	CB2B0902090245

II. WEB화면 이용설명서

2. AWB LIST

항 목 설 명

AWB관리목록 목록 화면 항목설명은 화면공동 설명서를 참조

S T A T U S

1. KTNET수신

2. 콘솔사 전송

3. 시스템 접수

4. 담당자 접수

5. 계측정보 입력

M / H M : Master / H : House

D / C D : Direct / C : Console

상 태 아 이 콘 클릭시 AWB진행현황 팝업창이 열린다.

버 튼 설 명

N E W 버튼 새로운 AWB 정보 등록화면으로 이동한다.

DELETE 버튼 선택항목의 내용을 삭제한다.

콘솔사전송 버튼 선택항목의 내용을 콘솔사로 전송한다.

7

# 1. 포워더용

화면 설명 Airway Bill을 관리하는 화면이다.

HOME > Setting > AWB UPDATE

● AWB Update

> 
 > 
 > 
 >

\* MASTER / HOUSE: HOUSE \* DIRECT / CONSOLE: CONSOLE \* CONSOLE COMPANY: WOOJ  
 \* MASTER AIR WAYBILL NO: 21702625626 \* HOUSE AIR WAYBILL NO: DTLH806030

Shipper's Name and Address  
 WORLD TOGETHER  
 340-1, MYUNGIL-DONG, GANGDONG-GU,  
 SEOUL, KOREA  
 TEL:82-2-429-4004  
 FAX:82-2-440-9277

Consignee's Name and Address  
 WORLD TOGETHER YANGON OFFICE  
 NO.45(B), 2ND FLOOR, YAWMIN GYI STREET,  
 DAGON TOWNSHIP, YANGON, MYANMAR.  
 ATTN: MS. MAY, TEL:(951) 240 403

Issuing Carrier's Agent Name and City  
 Agent IATA Code: YHT Account No:  
 Airport of Departure And Requested Routing  
 ICN INCHON AIRPORT, KOREA  
 to By First Carrier to by  
 BKK TG RGN TG  
 Airport of Destination  
 YANGON AIRPORT, MYANMAR TG659 2009-02-04  
 Handling Information  
 ATT. COMM.INV.

Not Negotiable Air Waybill  
 Copies 1,2 and 3 of this Air Waybill are originals and have the same validity.  
 It is agreed that the goods described herein are accepted in apparent good order and condition  
 (except as noted for damage) SUBJECT TO THE CONDITIONS OF CONTRACT ON THE  
 REVERSE HEREOF. ALL GOODS MAY BE CARRIED BY ANY OTHER MEANS INCLUDING  
 ROAD OR ANY OTHER CARRIER UNLESS SPECIFIC CONTRARY INSTRUCTIONS ARE  
 GIVEN HEREON BY THE SHIPPER, AND SHIPPER AGREES THAT THE SHIPMENT MAY BE  
 CARRIED VIA INTERMEDIATE STOPPING PLACES WHICH THE CARRIER DEEMS APPROPRIATE

Notify's Name and Address  
 OCEAN CROWN SERVICES CO., LTD.  
 NO.45(B), 2ND FLOOR, YAWMIN GYI STREET,  
 DAGON TOWNSHIP, YANGON, MYANMAR.  
 ATTN: MS. MAY, TEL:(951) 240 403

Currency WT/VAL Other Deleared Value for Carriage Deleared Value for Customs  
 KRW P P N.V.D  
 Amount of Insurance 0

No. of Pcs	Gross Wgt	kg lb	Rate Class	Commodity Item No.	Chargeable Weight	Rate Charge	Total
9	116.0	KG	Q	/	160.0	3,850.0	616,000.0

N/M  
 1-1-8  
 1-9

120EA OF BLANKET  
 35EA OF BAG  
 INV NO. WT080707-1  
 NO COMMERCIAL VALUE

Dimension  
 Length 9 Width 9 Height 9 Unit CM Pcs 9

Charge Summary  
 Prepaid 616,000.0 Collect 0.0  
 Valuation Charge 0.0  
 Tax 0.0  
 Total Other Charge Due Agent 0.0  
 Total Other Charge Due Carrier 0.0  
 Total Prepaid 616,000.0 Total Collect 0.0

Other Charge  
 Code PPD/COL Amount Due C/A  
 Prepaid Agent

Signature(Shipper)  
 Signature(Carrier) DELTA LOGIS INC.  
 Executed on (Date) 2009-02-04 At ICN

\* F.CHARGE ARRANGED: N (Prepaid) Y (Collect) \* O.CHARGE ARRANGED: N (Prepaid) Y (Collect)

# II. WEB화면 이용설명서

## 2. AWB LIST

### 항 목 설 명

S T A T U S

1. KNET수신

2. 콘솔사 전송

3. 시스템 접수

4. 담당자 접수

5. 계측정보 입력

M / H

M : Master / H : House

D / C

D : Direct / C : Console

C h a r g e  
A r r a n g e d

출력시 해당 금액을 “AS ARRANGED”로 출력할지 여부

### 버 튜 설 명

S A V E 버 튜

AWB상세내역을 저장한다.

SAVE&콘솔사전  
송 버 튜

AWB상세내역을 저장한 후 콘솔사로 전송한다..

D E L E T E 버 튜

선택항목의 내용을 삭제한다.

P R I N T 버 튜

AWB를 출력한다

AWB목록 버 튜

AWB LIST로 이동한다.

AWB복사 버 튜

해당 AWB내용을 끌고 AWB INSERT로 이동한다.



1. 포워더용

화면 설명 Airway Bill을 입력하는 화면이다.

HOME > Setting > AWB INSERT

AWB Insert

BUSINESS TYPE: ☒ CONSOLE [HOUSE] ☐ CONSOLE [MASTER / HOUSE] ☐ DIRECT [MASTER]

SAVE

SAVE & 콘솔사전송

AWB 목록

MASTER / HOUSE:  DIRECT / CONSOLE:  CONSOLE COMPANY:

MASTER AIR WAYBILL NO.:  HOUSE AIR WAYBILL NO.:

Shipper's Name and Address

Consignee's Name and Address

Issuing Carrier's Agent Name and City

Agent IATA Code:  Account No.

Airport of Departure And Requested Routing

to  By First Carrier to  by  to  by

Airport of Destination  Requested Flight / Date

Handling Information  A/R Date

Not Negotiable Air Waybill

Copies 12 and 3 of this Air Waybill are originals and have the same validity.  
It is agreed that the goods described herein are accepted in apparent good order and condition (except as noted for damage) SUBJECT TO THE CONDITIONS OF CONTRACT ON THE REVERSE HEREOF. ALL GOODS MAY BE CARRIED BY ANY OTHER MEANS INCLUDING ROAD OR ANY OTHER CARRIER UNLESS SPECIFIC CONTRARY INSTRUCTIONS ARE GIVEN HEREON BY THE SHIPPER, AND SHIPPER AGREES THAT THE SHIPMENT MAY BE CARRIED VIA INTERMEDIATE STOPPING PLACES WHICH THE CARRIER DEEMS APPROPRIATE.

Notify's Name and Address

Currency WT/VAL Other Deleared Value for Carriage Deleared Value for Customs

Amount of Insurance

No of Pcs Gross Wgt kg lb Rate Class Commodity Item No. Chargeable Weight Rate Charge Total

Add

Dimension

Length Width Height Unit Pcs

CM

Add

Charge Summary

Prepaid Collect

0.0 0.0

Valuation Charge 0.0 0.0

Tax 0.0 0.0

Total Other Charge Due Agent 0.0 0.0

Total Other Charge Due Carrier 0.0 0.0

Total Prepaid Total Collect 0.0 0.0

Other Charge

Code PPD/COL Amount Due C/A

Prepaid

Agent

Add

Signature(Shipper)

Signature(Carrier)

Executed on (Date)

At

F.CHARGE ARRANGED:  (Prepaid)  (Collect)

O.CHARGE ARRANGED:  (Prepaid)  (Collect)

SAVE

SAVE & 콘솔사전송

AWB 목록

II. WEB화면 이용설명서

3. AWB INSERT

항 목 설 명

Business Type

1. Console [House]

2. Console [Master/House]

3. Direct [Master]

M / H

M : Master / H : House

D / C

D : Direct / C : Console

Charge Arranged

출력시 해당 금액을 “AS ARRANGED”로 출력할지 여부

버튼 설명

SAVE 버튼

AWB상세내역을 저장한다.

SAVE&콘솔사전송 버튼

AWB상세내역을 저장한 후 콘솔사로 전송한다..

AWB목록 버튼

AWB LIST로 이동한다.

9

1. 포워더용

화면 설명 EDI 송수신되는 문서들의 이력을 조회하는 화면이다.

HOME > 콘솔 B2B > 송수신 이력조회

송수신 이력 조회

Trd. Date	2009-02-09 ~ 2009-02-09	송신자	
제출번호		수신자	
문서종류	ALL	SEARCH	

Total 1 / 1 6건

No.	Trd. Date Time	문서구분	송신자	수신자	제출번호	처리상태
1	2009-02-09 16:30:14	AWB	BSUN	S	CB2B0902090249	정상
2	2009-02-09 16:30:07	AWB	BSUN	S	CB2B0902090248	정상
3	2009-02-09 16:13:29	AWB	BSUN	LK	CB2B0902090247	정상
4	2009-02-09 12:50:35	계측정보	WOOJ	SELO	CB2B0902090246	정상
5	2009-02-09 12:18:21	AWB	SELO	WOOJ	CB2B0902090245	정상
6	2009-02-09 12:17:57	AWB	SELO	WOOJ	CB2B0902090244	정상

<< < 1 > >>

문서원본

제출번호CB2B0902090245

UNB+KECA:1+CONSOLEHQ1:57+INTTEST1:57+20090209:1218+CB2B0902090245U  
NH+1+CSLAWB:1'  
M1|CB2B0902090245|SELO|WOOJ||H|C|O||AGGGGGGG|ADGASDG|||YHT||20090209||  
CN|INCHON AIRPORT, KOREA|BKK|YANGON AIRPORT,  
MYANMAR|TG|RG|TG||TG659|KRW|P|P|J|N.V.D|J|0|20090204|CN|DELTA LOGIS  
INC.|NJY|NJY\*  
M2|WORLD TOGETHER|340-1, MYUNGIL-DONG, GANGDONG-GU,|SEOUL,  
KOREA|TEL?:82-2-429-4004|FAX?:82-2-440-9277|\*  
M3|WORLD TOGETHER YANGON OFFICE|NO.45(B), 2ND FLOOR, YAWMIN GYI  
STREET,|DAGON TOWNSHIP, YANGON, MYANMAR.|ATTN ? : MS. MAY, TEL?:(951) 240  
403||\*  
M4|OCEAN CROWN SERVICES CO., LTD.|NO.45(B), 2ND FLOOR, YAWMIN GYI  
STREET,|DAGON TOWNSHIP, YANGON, MYANMAR.|ATTN ? : MS. MAY, TEL?:(951) 240

CopyDownload

II. WEB화면 이용설명서

4. 송수신 이력 조회

항 목 설 명

- 송수신관리목록 목록 화면 항목설명은 화면공통 설명서를 참조
- 송신자 포워더 또는 콘솔사
- 수신자 포워더 또는 콘솔사
- 제출번호 문서를 송수신시 부여되는 문서번호
- 문서종류 AWB / 계측정보 / 응답

버튼설명

- COPY 버튼 파일원본 내용을 클립보드에 복사한다.
- Download 버튼 파일원본 내용을 텍스트파일로 다운로드한다.

1. 포워더용

**화면 설명** AWB 송수신시 Other Charge Conversion정보를 관리하는 화면이다.

HOME > 콘솔 B2B > Other Charge Conv.

Other Charge Conv.

내부관리코드

표준코드

SEARCH

Total 1 / 1 1건

Excel 표준 Download

Excel Download

Excel Upload

NEW

DELETE

선택	No.	내부코드	내부코드명	표준코드	표준코드명
<input type="checkbox"/>	1	TES	TEST OTHER CHARGE	AS	Assembly Service Fee

<< < 1 > >>

HOME > 콘솔 B2B > Other Charge Conv.

Other Charge Conv.

SAVE

LIST

* 자사코드	TES
* 자사코드명	TEST OTHER CHARGE
* 표준코드	AS
* 표준코드명	Assembly Service Fee

II. WEB화면 이용설명서

5. Other Charge Conv.

항 목 설 명

Other Charge 목	목록 화면 항목설명은 화면공통 설명서를 참조
자 사 코 드	포워더코드
자 사 코 드 명	포워더명
표 준 코 드	표준 Other Charge Code
표 준 코 드 명	표준 Other Charge Name

버 튼 설 명

Excel 표준 Download 버튼	엑셀 샘플파일을 다운로드한다.
Excel Download 버	Other Charge 내역을 다운로드한다.
Excel Upload 버	엑셀파일안의 Other Charge 내역을 업로드한다.
NEW 버튼	새로운 Other Charge Conversion 정보 등록화면으로 이동한다.
DELETE 버튼	선택항목의 내용을 삭제한다.
SAVE 버튼	입력한 내용을 저장한다.
LIST 버튼	목록화면으로 이동한다.

The screenshot shows the LogisView web portal interface. At the top, there is a navigation bar with links: HOME | SITEMAP | LOGOUT | Quick Link. Below this is a main menu with buttons: My Cargo, Shipping Schedule, Statistics, 콘솔 B2B (highlighted), and Setting.

On the left side, there are two main sections:

- Login Member**: A red box containing a welcome message for "(주)우정항공님" and a "로그아웃" (Logout) button. A callout line points from this section to the first "기능 설명" (Function Description) box.
- 콘솔 B2B**: A blue box containing a list of menu items:
  - AWB 처리현황 (AWB Processing Status)
  - AWB LIST
  - 송수신 이력조회 (Inquiry of Transmission History)
  - Other Charge Conv. (Other Charge Conversion)
  - 담당자 관리 (Responsible Person Management)
 Callout lines connect these items to their respective "기능 설명" boxes:
  - "AWB 처리현황" points to the second "기능 설명" box.
  - "송수신 이력조회" points to the third "기능 설명" box.
  - "Other Charge Conv." points to the fourth "기능 설명" box.
  - "담당자 관리" points to the fifth "기능 설명" box.

On the right side, there are five "기능 설명" (Function Description) boxes, each containing a description and a list of effects (효과):

- 기능 설명**
  - 용 도 : Airway Bill을 포워드/콘솔사단위로 상태별 현황을 조회하는 화면이다.
  - 효 과 : 1) AWB 상태별 처리현황 조회
- 기능 설명**
  - 용 도 : Airway Bill을 관리하는 화면이다.
  - 효 과 : 1) Airway Bill 조회/등록/수정/삭제/출력/전송
- 기능 설명**
  - 용 도 : EDI 송수신되는 문서들의 이력을 조회하는 화면이다.
  - 효 과 : 1) 송수신 이력 조회 / 파일원본 조회 및 다운로드
- 기능 설명**
  - 용 도 : AWB 송수신시 Other Charge Conversion정보를 관리하는 화면이다.
  - 효 과 : 1) Other Charge Conversion 조회/등록/수정/삭제
- 기능 설명**
  - 용 도 : 포워더가 콘솔사에 AWB전송시 메일로 Notice할 콘솔사의 담당자를 관리하는 화면이다.
  - 효 과 : 1) 담당자정보 조회/등록/수정/삭제

2. 콘솔사용

**화면 설명** Airway Bill을 포워더/콘솔사단위로 상태별 현황을 조회하는 화면이다.

HOME > 콘솔B2B > AWB 처리현황

AWB 처리현황

Date of Departure

2009-02-03 ~ 2009-02-10

1주일1개월3개월6개월

SEARCH

상태별 AWB 처리 현황입니다. 합계 건수를 클릭하시면 해당 AWB LIST로 이동합니다.

[ MASTER AWB (DIRECT) ] : 1건

No.	포워더	전체	콘솔사 전송완료	시스템 접수	사용자 접수	계측정보 입력
1	SELO	1	1	0	0	0
합계		1	1	0	0	0

[ HOUSE AWB ] : 1건

No.	포워더	전체	콘솔사 전송완료	시스템 접수	사용자 접수	계측정보 입력
1	SELO	3	1	0	0	2
합계		3	1	0	0	2

콘솔사 전송완료 : AWB가 지정된 콘솔사로 전송된 상태

시스템 접수 : 콘솔사에서 AWB 수신이 확인된 상태

담당자 접수 : 콘솔사의 담당자가 AWB를 확인한 상태

계측정보 입력 : 콘솔사의 담당자가 입력한 계측정보가 수신완료된 상태

HOME > 콘솔B2B > AWB LIST

AWB List

Date of Departure

2009-02-03 ~ 2009-02-10

5.계측정보 입력

출발공항

M.AWB No.

HOUSE

==D/C==

도착공항

SEARCH

AWB LIST입니다. AWB 번호를 클릭하시면 계측정보 입력화면으로 이동합니다.

Total 1 / 1 2건

계측정보전송

	No.	Dept.Date	M/H	D/C	M.AWB No.	H.AWB No.	Port (from - to)	Flight No.	상태
<input type="checkbox"/>	1	2009-02-04	H	C	21702625626	DTLH806030	ICN - BKK	TG659	    
<input type="checkbox"/>	2	2009-02-04	H	C		SELO0011001	ICN - KUL	MH065	    

<<< 1 >>>

II. WEB화면 이용설명서

1. AWB 처리현황

항 목 설 명

처 리 현 황 목 록 목록 화면 항목설명은 화면공통 설명서를 참조

합 계 수 량 합계수량 클릭시 해당 AWB LIST가 조회된다

버 튼 설 명

계측정보전송 버튼 선택항목의 내용을 계측정보를 포워더로 전송한다.

13

2. 콘솔사용

화면 설명 Airway Bill을 관리하는 화면이다.

HOME > 콘솔B2B > AWB LIST

AWB List









Date of Departure2009-02-03 ~ 2009-02-105.계측정보 입력출발공항

M.AWB No. HOUSE ==D/C==도착공항

SEARCH

\*AWB LIST입니다. AWB 번호를 클릭하시면 계측정보 입력화면으로 이동합니다.

Total 1 / 1 2건계측정보전송

	No.	Dept.Date	M/H	D/C	M.AWB No.	H.AWB No.	Port (from - to)	Flight No.	상태
<input type="checkbox"/>	1	2009-02-04	H	C	21702625626	DTLH806030	ICN - BKK	TG659	    
<input type="checkbox"/>	2	2009-02-04	H	C		SELO0011001	ICN - KUL	MH065	    


<<


<


1


>


>>

 KTNET수신(WEB입력) : 고객님이 송신한 AWB가 KTNET에 도착했거나 WEB에서 직접 입력된 상태


 콘솔사 전송완료 : AWB가 지정된 콘솔사로 전송된 상태

 시스템 접수 : 콘솔사에서 AWB 수신이 확인된 상태


 담당자 접수 : 콘솔사의 담당자가 AWB를 확인한 상태

 계측정보 입력 : 콘솔사의 담당자가 입력한 계측정보가 수신완료된 상태


AWB 진행현황

 Ktnet 수신


>

 콘솔사 전송


>

 시스템 접수

>

 담당자 접수

>

 계측정보 입력

M / H	HOUSE	MASTER AWB NO.	ADGASDG	HOUSE AWB NO.	AGGGGGGG
Tra. Date	Tra. Time	단계	송신자	수신자	제출번호
2009-02-09	11:30	KTNET 수신	SELO	WOOJ	WEBINSERT00001
2009-02-09	12:17	콘솔사 전송	SELO	WOOJ	CB2B0902090244
2009-02-09	12:18	콘솔사 전송	SELO	WOOJ	CB2B0902090245

II. WEB화면 이용설명서

2. AWB LIST

항 목 설 명

AWB관리목록 목록 화면 항목설명은 화면공동 설명서를 참조

S T A T U S

1. KTNET수신

2. 콘솔사 전송

3. 시스템 접수

4. 담당자 접수

5. 계측정보 입력

M / H M : Master / H : House

D / C D : Direct / C : Console

상 태 아 이 콘 클릭시 AWB진행현황 팝업창이 열린다.

버 튠 설 명

계측정보전송 버튼 선택항목의 내용을 계측정보를 포워더로 전송한다.

14

2. 콘솔사용

화면 설명 Airway Bill을 관리하는 화면이다.

HOME > Setting > 계측정보 입력

계측정보 입력

KTnet 수신

콘솔사 전송

시스템 접수

담당자 접수

계측정보 입력

계측완료

계측완료 & 계측정보전송

PRINT

AWB 목록

MASTER / HOUSE : HOUSE DIRECT / CONSOLE : CONSOLE CONSOLE COMPANY : WOJ MASTER AIR WAYBILL NO : 21702825626 HOUSE AIR WAYBILL NO : DTLH806030

Shipper's Name and Address  
WORLD TOGETHER  
340-1, MYUNGIL-DONG, GANGDONG-GU,  
SEOUL, KOREA  
TEL:82-2-429-4004  
FAX:82-2-440-9277

Not Negotiable Air Waybill  
Copies 1,2 and 3 of this Air Waybill are originals and have the same validity.  
It is agreed that the goods described herein are accepted in apparent good order and condition (except as noted for carriage) SUBJECT TO THE CONDITIONS OF CONTRACT ON THE REVERSE HEREOF. ALL GOODS MAY BE CARRIED BY ANY OTHER MEANS INCLUDING ROAD OR ANY OTHER CARRIER UNLESS SPECIFIC CONTRARY INSTRUCTIONS ARE GIVEN HEREON BY THE SHIPPER, AND SHIPPER AGREES THAT THE SHIPMENT MAY BE CARRIED VIA INTERMEDIATE STOPPING PLACES WHICH THE CARRIER DEEMS APPROPRIATE.  
Notify's Name and Address  
OCEAN CROWN SERVICES CO., LTD.  
NO.45(B), 2ND FLOOR, YAWMIN GYI STREET,  
DAGON TOWNSHIP, YANGON, MYANMAR.  
ATTN : MS. MAY, TEL:(951) 240 403

Consignee's Name and Address  
WORLD TOGETHER YANGON OFFICE  
NO.45(B), 2ND FLOOR, YAWMIN GYI STREET,  
DAGON TOWNSHIP, YANGON, MYANMAR.  
ATTN : MS. MAY, TEL:(951) 240 403

Issuing Carrier's Agent Name and City  
Agent IATA Code: Account No:  
YHT  
Airport of Departure And Requested Routing  
ICN INCHON AIRPORT, KOREA  
to  
By First Carrier to by to by  
BKK TG RGN TG  
Airport of Destination Requested Flight / Date  
YANGON AIRPORT, MYANMAR TG659 2009-02-04  
Handlin Information  
ATT. COMM.INV.

No. of Pcs	Gross Wgt	lg lb	Rate Class	Commodity Item No.	Chargeable Weight	Rate Charge	Total
9	116.0	KG	Q	/	160.0	3,850.0	616,000.0

N/M  
1-1~8  
1-9

120EA OF BLANKET  
35EA OF BAG  
INV NO. WT080707-1  
NO COMMERCIAL VALUE

Dimension

Length	Width	Height	Unit	Pcs
9	9	9	CM	9

Charge Summary

Prepaid	Collect
616,000.0	0.0
Valuation Charge	0.0
Tax	0.0
Total Other Charge Due Agent	0.0
Total Other Charge Due Carrier	0.0
Total Prepaid	Total Collect
616,000.0	0.0

Other Charge

Code	PPD/COL	Amount	Due C/A
	Prepaid		Agent

Signature(Shipper)

Signature(Carrier) DELTA LOGIS INC.

Executed on (Date) 2009-02-04 At ICN

F.CHARGE ARRANGED : N (Prepaid) Y (Collect) O.CHARGE ARRANGED : N (Prepaid) Y (Collect)

계측완료

계측완료 & 계측정보전송

PRINT

AWB 목록

II. WEB화면 이용설명서

2. AWB LIST

항 목 설 명

S T A T U S

- 1. KTNET수신
- 2. 콘솔사 전송
- 3. 시스템 접수
- 4. 담당자 접수
- 5. 계측정보 입력

M / H

M : Master / H : House

D / C

D : Direct / C : Console

C h a r g e  
A r r a n g e d

출력시 해당 금액을 “AS ARRANGED”로 출력할지 여부

버 튠 설 명

계측완료 버튼

AWB계측정보를 저장한다.

계측완료&콘솔사 전송 버튼

AWB계측정보를 저장한 후 포워더로 전송한다..

PRINT 버튼

AWB를 출력한다

AWB목록 버튼

AWB LIST로 이동한다.

15

2. 콘솔사용

화면 설명 EDI 송수신되는 문서들의 이력을 조회하는 화면이다.

HOME > 콘솔 B2B > 송수신 이력조회

송수신 이력 조회

Trd. Date	2009-02-09 ~ 2009-02-09	송신자	
제출번호		수신자	
문서종류	ALL	SEARCH	

Total 1 / 1 6건

No.	Trd. Date Time	문서구분	송신자	수신자	제출번호	처리상태
1	2009-02-09 16:30:14	AWB	BSUN	S	CB2B0902090249	정상
2	2009-02-09 16:30:07	AWB	BSUN	S	CB2B0902090248	정상
3	2009-02-09 16:13:29	AWB	BSUN	LK	CB2B0902090247	정상
4	2009-02-09 12:50:35	계측정보	WOOJ	SELO	CB2B0902090246	정상
5	2009-02-09 12:18:21	AWB	SELO	WOOJ	CB2B0902090245	정상
6	2009-02-09 12:17:57	AWB	SELO	WOOJ	CB2B0902090244	정상

1

문서원본

제출번호CB2B0902090245

UNB+KECA:1+CONSOLEHQ1:57+INTTEST1:57+20090209:1218+CB2B0902090245U  
NH+1+CSLAWB:1'  
M1|CB2B0902090245|SELO|WOOJ||H|C|O||AGGGGGGG|ADGASDG|||YHT||20090209||  
CN|INCHON AIRPORT, KOREA|BKK|YANGON AIRPORT,  
MYANMAR|TG|RG|TG||TG659|KRW|P|P|J|N.V.D|J|0|20090204|CN|DELTA LOGIS  
INC.|NJY|NJY\*  
M2|WORLD TOGETHER|340-1, MYUNGIL-DONG, GANGDONG-GU,|SEOUL,  
KOREA|TEL?:82-2-429-4004|FAX?:82-2-440-9277|\*  
M3|WORLD TOGETHER YANGON OFFICE|NO.45(B), 2ND FLOOR, YAWMIN GYI  
STREET,|DAGON TOWNSHIP, YANGON, MYANMAR.|ATTN ? : MS. MAY, TEL?:(951) 240  
403||\*  
M4|OCEAN CROWN SERVICES CO., LTD.|NO.45(B), 2ND FLOOR, YAWMIN GYI  
STREET,|DAGON TOWNSHIP, YANGON, MYANMAR.|ATTN ? : MS. MAY, TEL?:(951) 240

CopyDownload

II. WEB화면 이용설명서

3. 송수신 이력 조회

항 목 설 명

- 송수신관리목록 : 목록 화면 항목설명은 화면공통 설명서를 참조
- 송신자 : 포워더 또는 콘솔사
- 수신자 : 포워더 또는 콘솔사
- 제출번호 : 문서를 송수신시 부여되는 문서번호
- 문서종류 : AWB / 계측정보 / 응답

버튼설명

- COPY 버튼 : 파일원본 내용을 클립보드에 복사한다.
- Download 버튼 : 파일원본 내용을 텍스트파일로 다운로드한다.



2. 콘솔사용

**화면 설명** AWB 송수신시 Other Charge Conversion정보를 관리하는 화면이다.

HOME > 콘솔 B2B > Other Charge Conv.

Other Charge Conv.

자사코드

표준코드

자사

SEARCH

Total 1/1 1건

Excel 표준 Download

Excel Download

Excel Upload

NEW

DELETE

선택	No.	업체구분	업체명	자사코드	자사코드명	표준코드	표준코드명
<input type="checkbox"/>	1	자사	우정항공	AAA	AAA	UC	Adjusting of improperly loaded ULD

<<

<

1

>

>>

HOME > 콘솔 B2B > Other Charge Conv.

Other Charge Conv.

SAVE

LIST

* 업체코드	W00J
* 업체코드명	우정항공
* 자사코드	AAA
* 자사코드명	AAA
* 표준코드	UC
* 표준코드명	Adjusting of improperly loaded ULD

II. WEB화면 이용설명서

4. Other Charge Conv.

항 목 설 명

Other Charge 목록	목록 화면 항목설명은 화면공통 설명서를 참조
업체 코드	포워더코드 또는 콘솔사코드
업체 코드명	포워더명 또는 콘솔사명
자 사 코 드	자사 Other Charge Code
자 사 코 드 명	자사 Other Charge Name
표 준 코 드	표준 Other Charge Code
표 준 코 드 명	표준 Other Charge Name

버 튠 설 명

Excel 표준 Download 버튼	엑셀 샘플파일을 다운로드한다.
Excel Download 버튼	Other Charge 내역을 다운로드한다.
Excel Upload 버튼	엑셀파일안의 Other Charge 내역을 업로드한다.
NEW 버튼	새로운 Other Charge Conversion 정보 등록화면으로 이동한다.
DELETE 버튼	선택항목의 내용을 삭제한다.
SAVE 버튼	입력한 내용을 저장한다.
LIST 버튼	목록화면으로 이동한다.

2. 콘솔사용

화면 설명 포워더가 콘솔사에 AWB전송시 메일로 Notice할 콘솔사의 담당자를 관리하는 화면이다.

HOME > 콘솔 B2B > 담당자 관리

○ 담당자 관리

담당구분

ALL

담당자명

SEARCH

Total 1 / 1 2건

Excel 표준 DownloadExcel DownloadExcel UploadNEWDELETE

선택	No.	담당자명	이메일	전화번호	담당구분	Port코드	담당업체코드
<input type="checkbox"/>	1	임기혁1	blue@yht.co.kr	222-333-4444	지역별		
<input type="checkbox"/>	2	김기수	blue@yht.co.kr	02-1111-1111	업체별	AA	BSUN

<< < 1 > >>

HOME > 콘솔 B2B > 담당자 관리

○ 담당자 관리

SAVE

LIST

* 담당자명	<input type="text" value="김기수"/>
* 이메일	<input type="text" value="blue@yht.co.kr"/>
* 전화번호	<input type="text" value="02-1111-1111"/>
* 휴대폰	<input type="text" value="02-1111-1111"/>
* 담당구분	<div>업체별</div>
* Port 코드	<div>AA</div> <div></div> <div></div>
* 국가 코드	<div>BB</div> <div></div> <div></div>
* 대륙 코드	<div>CC</div> <div></div> <div></div>
* 담당업체코드	<div>BSUN</div> <div></div> <div></div>

II. WEB화면 이용설명서

5. 담당자 관리

항 목 설 명

- 담당자관리목록
- 담당구분
- Port Code
- 국가 코드
- 대륙 코드
- 담당업체코드
- 목록 화면 항목설명은 화면공통 설명서를 참조
- 업체별 / 지역별
- 지역별일 경우 AWB 도착지 Port Code
- 지역별일 경우 AWB 도착지 Port Code의 국가
- 지역별일 경우 AWB 도착지 Port Code의 대륙
- 업체별일 경우 담당 포워더업체

버 튼 설 명

- Excel 표준 Download 버튼
- Excel Download 버튼
- Excel Upload 버튼
- NEW 버튼
- DELETE 버튼
- SAVE 버튼
- LIST 버튼
- 엑셀 샘플파일을 다운로드한다.
- 담당자 내역을 다운로드한다.
- 엑셀파일안의 담당자 내역을 업로드한다.
- 새로운 담당자 정보 등록화면으로 이동한다.
- 선택항목의 내용을 삭제한다.
- 입력한 내용을 저장한다.
- 목록화면으로 이동한다.

### III. 가입신청방법

## 신청서양식

KTNET 서비스 이용 신청서					
<b>1. 신청업체 기본정보</b>					
업체명				사업자번호	
주소				대표자	
전화번호		팩스번호		세관등록 부호	
<b>2. 가입자 정보</b>					
사서함ID			수발신 인식별자	이용담당자	
담당자 전화번호		담당자 팩스번호		담당자 이메일	
<b>3. 이용서비스</b>					
서비스명	<b>한국콘솔B2B 중계서비스(포워더와 콘솔포워더간 AWB 중계서비스)</b>				
이용SW 개발업체	한국비즈넷(     ), 양재아이티(     ), 유한테크노스(     ), 위즈랩(     ), 자체개발 (     ), 기타( 업체명직접기재 ) ※ 해당 업체 란에 "O"를 표기 하여주시시오.				
주) WEB상에서 전송내역을 조회할 수 있는 포털서비스는 해당 사이트( <a href="http://www.utradehub.co.kr">www.utradehub.co.kr</a> )에서 직접 가입신청해주셔야 합니다.					
상기와 같이 서비스이용을 신청합니다.					
2010년      월      일					
신청자 :    (인) (영판직인)					
(주) 한국무역정보통신 귀중					

**※ 문의 :** KTNET 통관물류사업팀 백승만 과장, 전화 : 02-6000-2831, 팩스 : 02-6000-2052

**※ 첨부 :** 사업자등록증 사본

1. 옆의 신청서 양식 작성 후 팩스 전송(F:02-6000-2052)  
(신청서 양식은 [www.ctradeworld.com](http://www.ctradeworld.com) -HelpDesk-자료실에서 다운로드 가능)  
\* 필수  
=> 신청서 접수 후 해당 SW개발업체에서 기능 설치하면 사용가능
2. [www.utradehub.or.kr](http://www.utradehub.or.kr) 에서 가입신청서 작성 후 팩스전송(F:02-6000-2052)  
\* 선택
3. 기타 문의 : KTNET 통관물류사업팀 백승만 과장  
T : 02-6000-2831, F : 02-6000-2052  
EMAIL : [smbaek@ktnet.co.kr](mailto:smbaek@ktnet.co.kr)

// 감사합니다 //